local distributor for assistance.

AUTION: Use with products heavier than the rated weights indicated may result in instability causing possible injury.

Please closely follow the assembly instructions. Improper installation may result in damage or serious personal injury.

Safety gear and proper tools must be used. This product should only be installed by professionals.

Make sure that the supporting surface will safely support the combined weight of the equipment and all attached hardware and components.

Use the mounting screws provided and DO NOT OVER TIGHTEN mounting screws.

This product contains small terms that could be a choking hazard if swallowed. Keep these items away from children.

This product is intended for indoor use only. Using this product outdoors could lead to product failure and personal injury.

IMPORTANT: Ensure that you have received all parts according to the component checklist prior to installation. If any parts are missing or faulty, contact your place of purchase for a replacement.

purchase for a replacement.

MAINTENANCE: Check that the product is secure and safe to use at regular intervals (at least every three months).

- DE 👸 Bitte vor Beginn der Montage und Zusammenbau das ganze Handbuch durchlesen. Bitte sich mit dem Händler vor Ort bei Fragen zur Anleitung oder Warnungen in Verbindung setzen Verbindung setzen.

 VORSICHT: Bei Verwendung mit Produkten, die das zulässige Gewicht überschreiten, können Schäden oder möglicherweise Verletzungen die Folge sein.

 + Naterungen sollen entsprechend den Montageanweisungen angebracht werden. Eine unsachgemäße Montage kann Schäden oder Verletzungen zur Folge haben.

 • Sicherheitsausrüstung und geeignete Werkzeuge verwenden. Die Montage des Produktes sollte nur von Fachleuten durchgeführt werden.

 • Die tragenden Oberflächen sollten das gesamte Gewicht von Geräten und allen zusätzlichen Bautellen durchgeführt werden.

 • Nur die mitgelieferten Einbauschrauben verwenden und die Schrauben NICHT ZU FEST ANZIEHEN.

 • Dieses Produkt enthält Keintellei, die Erstickungsgefahr beim Verschlucken hervorruhen können. Diese Teile von Kindem fernhalten.

 • Dieses Produkt nur in Innenräumen verwenden. Verwendung des Produktes im Außenbereich kann zu Verletzungen und Schäden führen.

 WICHTIG: Vor der Montage bitte alle erhaltenen Bautelle mit der Bauteileilste abgleichen. Bei beschädigten oder fehlenden Teilen den Händler vor Ort nach Ersatzteilen fragen.

 - tragen. **WARTUNG:** Die Halterungsklammer regelmäßig auf Sicherheit und Stabilität prüfen (am besten alle drei Monate)

Lisez entièrement le guide d'utilisateur avant de commencer l'installation et le montage. SI vous avez des questions concernant les instructions ou les avertissements, veuillez contacter votre distributeur local pour une assistance.

ATTENTION: L'utilisation de produits plus lourds que les poids nominaux indiqués peut entraîner une instabilité causant des blessures potentielles.

- Les supports doivent être joints comme spécifié dans les instructions de montage. Une mauvaise installation peut entraîner des dommages ou de graves blessures aux personnes.

- Un équipement de sécurité et les outils appropriés doivent être utilisés. Ce produit devrait être installé uniquement par des professionnels.

- Assurez-vous que la surface de soutien supporte en sécurité le poids combiné de l'étquipement et de tous les matériaux et composantes associés.

- Utilisez les vis de montage fournies et NE SERREZ PAS TROP les vis de montage.

- Ce produit contient de petites pièces qui peuvent causer un étourifement si elles sont avalées. Eloignez ces pièces des enfants.

- Ce produit est prévu uniquement pour une utilisation à l'intérieur. L'utilisation de ce produit à l'extérieur peut entraîner une défaillance du produit ou des blessures aux personnes.

personnes.

IMPORTANT: Avant l'installation, assurez-vous que vous avez reçu toutes les pièces selon la liste de vérification des composants. Si une pièce est manquante ou endommagée, téléphonez à votre distributeur local pour qu'il la remplace.

MAINTENANDE: à intervalies réguliers (au moins tous les trois mois) vérifiez que le support est d'utilisation sûre et fiable.

- Перед началом установки и обория прочитайте руководство по установке. Если у Вас возникли кажие-либо вопросы относительно инструкций или предупреждений, свяжитесь с Вашим покальным распространителем для получения гомоди.

 В начимание: Использование продутка рее ситорых превышает умазанный расчетный вес, может привести к нестабильности и возможным повреждениям.

 Опоры должны бъть установлены, как это показано в монтажных инструкциях. Непоравильная установка может привестих к получению серьежных травм.

 Необходимо использовать предохражительное устройство и специальныем истановка может привестих к получению орфессионалами.

 Убедитесь, что несущая поверниость выдержит вес оборудования и всего установленного оборудования и комплектующих.

 Необходимо использовать идущие в комплект установочные шуруля и НЕ ПЕРЕТЯТИЕМЪТ установочные и урулы.

 Данный продукт содержит маленьмие дегали, которые представляют опасность удущения при проглагывании. Такие рагали необходимо хранить в недоступном для детей месте.

 Данный продукт поредизанение только для эксплуатация в помещениях и (пользование из улице может привестих к полома и получению трави.

 ВАЖНО: Преду становкой убедитесь, что Вы получили все детали в состветствии со списком комплектующих. Если не хватает каких-либо деталей или они поломаны, свяжитесь с Вашим месттемы распространителем по вопросу замены.

 ТЕХНИЧЕСКОЕ ОБСЛУЖИВАНИЕ: Необходимо регулярно проверять (как минимум, раз в три месяца), чтобы кронштейн был зафиксирован, и его использование было безопасным.
- ES 😥 Les totos hanvall de instrucciones antes de comenzar la instalación y ensamble de la unidad. Si tiene alguna inquietud con respecto a las instrucciones o advertencias, comuníquese con su

 - distribudor local.

 A PRECAUCION: utilizar con productos de mayor peso al indicado en los límites de peso podría ocasionar inestabilidad y posibles heridas personales.

 Los soportes deben acoplares tal como se indica en las instrucciones de ensamble. Una incorrecta instalación podría ocasionar daños y serias heridas personales.

 Utilica las herramientas y equipo de seguridad adecuados. Este producto solo debe ser instalado por profesionales.

 Asegúrese de que la superficia de fijación sostenga de manera segura el peso total del equipo y todos sus componentes y hardware.

 Utilica los tornillos de ensamble suministrados y NO aplique demassidat tensión a los tornillos.

 Este producto contiene piezas pequeñas que representan un riesgo de asfixia. Mantenga estas piezas fuera del alcance de los niflos.

 Este producto está disfendo para uso en interiores solamente. Utilizar este producto en extériores podría ocasionar fabre y heridas personales.

 IMPORTANTE: Asegúrese de que haya recibido todas las piezas según la lista de verificación de componentes para la instalación. Si falta alguna de las partes, o está dañada, comuniquese con su distribudor.
 - distribuidor.

 MANTENIMIENTO: Compruebe periódicamente que el soporte esté asegurado y listo para usar (al menos cada tres meses).
- Leia todo o manual de instruções antes de iniciar a instalação e montagem. Se você tiver alguma dúvida sobre quaisquer uma das instruções ou avisos, por favor, entre em contato com o seu distribuídor local para assistância.

 ATENÇÃO: O uso com produtos mais pesados do que os pesos indicados pode resultar em instabilidade, causando possíveis danos.

 Suportes devem ser anexados como específicado nas instruções de montagem. A instalação incorreta pode causar danos ou sérias lesões pessoais.

 Equipamentos de segurança e ferramentas adequadas devem ser utilizadas. Este produto só deve ser instalado por profissionais.

 Cartifique-se que a superficie de suporte suportará com segurança o peso combinado de equipamento e todas as ferragense o componentes anexados.

 Use os parafusos de montagem fornecidos e NÃO APERTE EXCESSIVAMENTE os mesmos.

 Este produto destina-se somente para uso interno. Usá-lo em ambiente externo pode causar falhas no produto e lesões pessoais.

 IMPORTANTE: Assegur-se que vode recebet udas as peças, de acordo com a lista de componentes, antes da instalação. Se alguma peça estiver faltando ou é defeituosa, contate o seu distribuídor local para substituição.

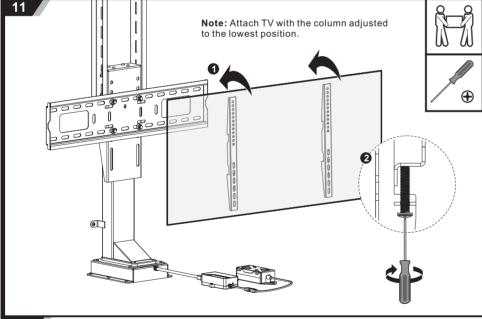
 MANITENÇÃO: Carlifornes se una e purda seia serum a protectifo agra o uso em intenções regulares qual reference. distribuidor local para substituição.

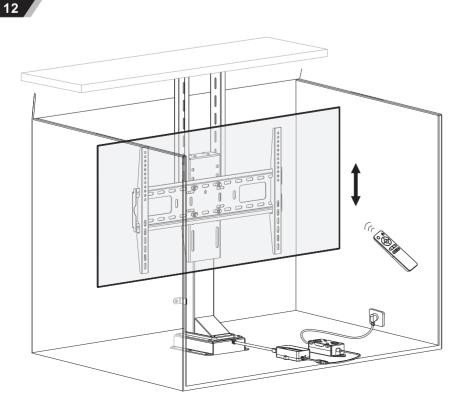
 MANUTENÇÃO: Certifique-se que o suporte seja seguro e protegido para o uso em intervalos regulares (pelo menos a cada três meses).



- الرجاه قراءة نؤل الإرشادات بالكامل قبل البده في الشركيب والتحصيم. إذا كانت توجد لنيك أي استفسارات بشأن أي من الإرشادات أو للتحفيرات، فالرجاه الاتصال بالموزع المحلي لنيك لطلب المساعدة.
 يعبد ربط العرام كما هو جمهة في الرئاف الدورة المشار إليها إلى حدوث اختلال قد ينجم عنه العرض المهابة.
 يعبد ربط العرام كما هو جمهة في الرئاف المساعدة للدونية والمشار المهابة للمعرفة المفاصلة من الأوراب المساعدة الدونية والمساعدة للدونية والمساعدة للدونية والمركبة المساعدة من حدوث من المساعدة المساعدة
- JA 🚱 設置や組立てを始める前に、すべての取扱説明書をご一読ください。取扱説明書または警告に関してご不明な点がございましたら、お住まいの地域の代理店までお問い合わせ

 - ☆ 注意: 定格可能より重い製品の使用は、不安定な状態になり傷害を引き起こす恐れがあります。
 ・マウントは組立の取扱説明書の指示に従って取り付けてください。不適切な取り付けにより、損傷や重大な身体傷害を引き起こす恐れがあります。
 ・安全装置あよび適切な道具をで使用ください。本拠は専門の知識を有する人が設置を行ってください。
 ・安告装置あよび適切な道具をで使用ください。本製品は専門の知識を有する人が設置を行ってください。
 ・提供された取り付けネジを使用し、ネジを決して締めすぎないようにしてください。
 ・提供された取り付けネジを使用し、ネジを決して締めすぎないようにしてください。
 ・本製品は国内使用のみを目的としています。本製品を屋外で使用すると、製品の不具合や身体傷害を導く恐れがあります。
 重要: 設置に大立って、構成要素のチェックリストに従い全ての部品がお手元にあわた暗線とたさい。
 ・品が力美力と方とい場合や欠陥品の場合は、安操のにあたり、お住まいの地域の代理にまでお電話でご連絡ください。
 保守管理: ブラケットは安全に使用するため、定期的に少なくとも3ヵ月毎に)チェックしてください。

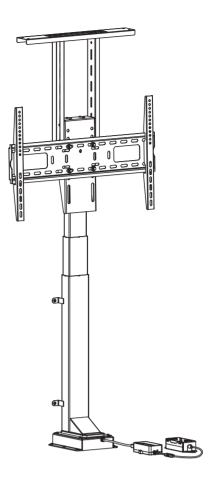






INSTALLATION MANUAL

Motorized TV Mount











This motorized TV lift consists of a heavy-duty mounting bracket and a powerful lifting system. Please read and completely understand this manual before installation in order to make sure the safe and correct use of the system and maintain the longevity of the overall construction and the built-in electronics.

⚠ Instructions of Safety and Warnings:

- Any Failure to Comply with the Safety and Installation Instructions in this Manual may Cause Serious Bodily Injury.
- Any Incomplete Observation of the Instructions, Warnings and Additional Information Marked with the "Note" Symbol may Result in Serious Damage to the System or its Components.

 • This Product can be Used by Children Aged from 8 Years and above if They have been Given Supervision or Instruction Concerning
- Use of the Appliance in a Safe Way and Understand the Hazards Involved. Children shall not Play with the Appliance. Cleaning and User Maintenance shall not be Made by Children without Supervision. Unplug if doesn't use the System for long time and Place the Power Plug out of Children Reach.
- Persons with Reduced Physical, Mental Abilities and or Lack of Experience and Knowledge must not Use the Product, unless They're under Supervision, Understand the Hazards involved or they have been Thoroughly Instructed in the Use of the Apparatus by a Person who is Responsible for the Safety of these Persons.
- Users should Make Sure that They Never Lean against the TV Mounted on the Product in Order to Prevent Serious Bodily Injury.

⚠ Electrical Safety Instructions

- The product is powered by electricity. In order to avoid burns, fire and electric shock, please read the instructions carefully.
- Don't clean the product while the power is still connected.
 Don't disassemble or replace components while the power is still connected.
- Never operate the system with a damaged cord or plug. Please contact your point of purchase to replace the damaged parts.
 Never operate the system if it's in moist environment or its electrical components has contact with liquids.
- · Alterations of the Given Control Unit and Remote Control aren't allowed. If either of them is missing or faulty, contact your place of
- · Outdoor use is prohibited.

⚠ Other Safety Instructions

- Clear up all obstacle within the range of motion.
 Don't leave the cords or plug unorganized in order to prevent tripping hazards. · Any attempts to reconstruct the construction aren't allowed.
- Don't add anything to the opening of the product.

Notifications:

Please check all of the components shown in the component checklist. If any of the components are missing or damaged. contact your point of purchase for a replacement.



Disposal:
The product with this mark indicates that this product shouldn't be disposed with other household wastes throughout the EU. To prevent possible harm to the environment or human health from uncontrolled waste disposal, recycle it responsibly to promote the sustainable reuse of material resources. To return your used device, please use your local recycle service or contact your point of purchase to withdrawn the product.

Remote Control Operation Instructions A. Match the Remote Control with the Control Box



STEP1: When the motorized TV lift is powered on, press and release the button inside the control box as shown. It will beep once. After that, the remote control and the control box begin to match. (This process will take at most 10 seconds)

STEP2: Press and release button on the remote control, then you will hear beeps. Wait for 10 seconds until hearing the final beep, the matching will complete and exit the program. Now, you can control your TV lift directly from the remote control.

 $\textbf{Note:} \ \mathsf{Before} \ \mathsf{matching} \ \mathsf{a} \ \mathsf{different} \ \mathsf{remote} \ \mathsf{control}, \\ \mathsf{the} \ \mathsf{previous} \ \mathsf{data} \ \mathsf{need} \ \mathsf{to} \ \mathsf{be} \ \mathsf{cleared}.$

